

COMUNE DI BENTIVOGLIO

Provincia di Bologna

**RELAZIONE DELL'ORGANO DI REVISIONE
SULLA PROPOSTA DI DELIBERAZIONE CONSILIARE E SULLO
SCHEMA DI BILANCIO CONSOLIDATO 2021**

Sommario

1. INTRODUZIONE.....	
4	
2. STATO PATRIMONIALE CONSOLIDATO.....	9
2.1 ANALISI DELLO STATO PATRIMONIALE ATTIVO.....	10
2.2 ANALISI DELLO STATO PATRIMONIALE PASSIVO.....	14
3. CONTO ECONOMICO CONSOLIDATO.....	18
4. RELAZIONE SULLA GESTIONE CONSOLIDATA E NOTA INTEGRATIVA.....	23
5. OSSERVAZIONI E CONSIDERAZIONI.....	25
6. CONCLUSIONI.....	25

Il Revisore dei Conti

Verbale n. 13 del 23 agosto 2022


RELAZIONE SUL BILANCIO CONSOLIDATO 2021

Il Revisore dei conti esaminato lo schema di bilancio consolidato 2021, composto da Conto Economico, Stato Patrimoniale, Relazione sulla gestione consolidata comprensiva della nota integrativa e la proposta di deliberazione consiliare di approvazione di bilancio consolidato, e operando ai sensi e nel rispetto;

- del D.lgs. 18 agosto 2000, n. 267 «Testo unico delle leggi sull'ordinamento degli enti locali» ed in particolare dell'art.233-bis e dell'art. 239 comma 1, lett.d-bis;
- del D.lgs. 23 giugno 2011 n.118 e dei principi contabili in particolare dell'allegato 4/4 "Principio contabile applicato concernente il bilancio consolidato";
- degli schemi di cui all'allegato 11 al D.lgs.118/2011;
- dello statuto e del regolamento di contabilità;
- dei principi di vigilanza e controllo dell'organo di revisione degli enti locali approvati dal Consiglio nazionale dei dottori commercialisti e degli esperti contabili

Approva

l'allegata relazione sulla proposta di deliberazione consiliare n. 28/2022 di approvazione del bilancio consolidato e sullo schema di bilancio consolidato per l'esercizio 2021 del Comune di Bentivoglio che forma parte integrante e sostanziale del presente verbale.

Il Revisore

(Dott. Andrea Bertolotti)

INTRODUZIONE

Il Revisore dei Conti dott. Andrea Bertolotti

Premesso

- che con deliberazione consiliare n. 13 del 26/04/2022 è stato approvato il rendiconto della gestione per l'esercizio 2021 e che questo Organo con relazione del 5/4/2022 verbale n. 7 ha espresso parere con giudizio positivo al rendiconto della gestione per l'esercizio 2021;
- che in data 19 agosto 2022 l'Organo ha ricevuto lo schema del bilancio consolidato per l'esercizio 2021 completo di:
 - a) conto economico consolidato
 - b) Stato patrimoniale consolidato
 - c) Relazione sulla gestione consolidata contenente la nota integrativa;
- con deliberazione di Giunta Comunale n. 116 del 27/12/2021, la Giunta Comunale ha approvato l'elenco, dei soggetti che compongono il perimetro del consolidamento per l'anno 2021 e l'elenco dei soggetti componenti il Gruppo Amministrazione Pubblica (GAP) compresi nel bilancio consolidato;
- che l'Ente con appositi atti ha comunicato agli organismi, alle aziende e alle società l'inclusione delle stesse nel perimetro di consolidamento, ha trasmesso a ciascuno di tali enti l'elenco degli enti compresi nel consolidato e ha preventivamente impartito le direttive necessarie al fine di rendere possibile la predisposizione del bilancio consolidato;
- che l'Organo di revisione ha preso in esame la documentazione, le carte di lavoro, i prospetti afferenti al bilancio consolidato dell'ente;

Visti

- la normativa relativa all'armonizzazione dei sistemi contabili e degli schemi di bilancio di cui al D.lgs. 118/2011;
- il principio contabile applicato allegato 4/4 al D.lgs. 11/2011 (di seguito il principio 4/4) e il principio OIC n.17 emanato dall'Organismo Italiano di contabilità;
- la proposta di deliberazione da sottoporre all'esame del Consiglio Comunale, avente ad oggetto "Approvazione del bilancio consolidato per l'esercizio 2021 ai sensi dell'articolo 11 bis del D.LGs. n. 118/20211 e s.m."

Dato atto che



- il Comune di Bentivoglio ha individuato l'area di consolidamento, analizzando le fattispecie rilevanti previste dal principio e la Giunta Comunale con delibera n. 116 del 27/12/2021 ha individuato il Gruppo Comune di Bentivoglio e il perimetro dell'area di consolidamento;
- nell'applicazione dei criteri per stabilire la composizione dell'area di consolidamento il Comune di Bentivoglio ha provveduto a individuare la soglia di rilevanza da confrontare con i parametri societari indicati alla lett. a) del punto 3.1 del principio 4/4;
- le soglie di rilevanza dei parametri, come desunti dallo Stato Patrimoniale e dal Conto economico del Comune con le proprie Istituzioni, sono le seguenti:

Voce	Dati comune esercizio 2021	10% soglia di rilevanza
TOTALE DELL'ATTIVO	39.982.936,95	3.998.293,69
PATRIMONIO NETTO	33.514.162,76	3.351.416,28
TOTALE DEI RICAVI CARATTERISTICI	6.963.675,32	696.367,53

Tenuto conto che

- Sono state considerate sempre rilevanti, anche se la partecipazioni è inferiori al 1%, gli enti e le società partecipati titolari di affidamento diretto da parte del Comune, a prescindere dalla quota di partecipazione, gli enti e le società totalmente partecipate dal Comune e le società in house

Nella tabella seguente si elencano i soggetti giuridici che compongono il Gruppo Amministrazione Pubblica del Comune di Bentivoglio:

N D	Denominazione	% di partec. Al 31/12/2021	Fondo di dotazione/ capitale sociale	Consolidamento (SI/NO)
1	ACER – Azienda Casa Emilia-Romagna	0,40%	9.732.680,00	SI
2	AESS – Agenzia per l'energia e lo sviluppo sostenibile	0,539%	241.158,00	SI
3	Futura Società consortile a R.L.	1,53%	102.000,00	SI
4	Lepida SCPA	0,0014%	69.881.000,00	SI

5	Sustenia SRL	8,30%	34.907,00	SI
---	--------------	-------	-----------	----

Rispetto all'esercizio precedente si rileva che il Gruppo Amministrazione Pubblica non è variato.

Nella tabella che segue si elencano i soggetti giuridici componenti del gruppo compresi nel bilancio consolidato (perimetro di consolidamento):

ND	Società/attività svolta	C.F. / P.IVA	% partecipazione comune	Metodo di consolidamento
1	ACER – Azienda Casa Emilia-Romagna	00322270372	0,40%	Proporzionale
2	AESS – Agenzia per l'energia e lo sviluppo sostenibile	02574910366	0,539%	Proporzionale
3	Futura Soc. Cons. a r.l.	01748791207	1,53%	Proporzionale
4	Lepida SCPA	02770891204	0,0014%	Proporzionale
5	Sustenia SRL	02796261200	8,30%	Proporzionale

Rispetto all'esercizio precedente si rileva che il perimetro di consolidamento non è variato.

Nella tabella seguente si dettagliano i seguenti dati:

ORGANISMI COMPRESI NELL'AREA DI CONSOLIDAMENTO				
Ente/ Società	% partecipazione	Valore della partecipazione al 31/12/2021 Euro	Patrimonio netto Euro	Risultato d'esercizio Euro
ACER – Azienda Casa Emilia-Romagna	0,40%	0,00	110.397.534,00	129.583,00
AESS – Agenzia per l'energia e lo sviluppo sostenibile	0,539%	0,00	258.527,00	10.164,00
Futura Soc. Cons. a r.l.	1,53%	5.998,01	454.929,00	62.905,00
Lepida SCPA	0,0014%	1.026,20	73.841.727,00	536.895,00
Sustenia SRL	8,30%	18.078,65	231.221,00	13.405,00
ORGANISMI CONTROLLATI NON CONSOLIDATI				

Ente/ Società	% partecipazione	Valore della partecipazione	Patrimonio netto	Risultato d'esercizio
-----	-----	-----	-----	-----
ORGANISMI PARTECIPATI NON CONSOLIDATI				
Ente/ Società	% partecipazione	Valore della partecipazione	Patrimonio netto	Risultato d'esercizio
Hera SPA (*)	0,05262%	1.269.070,05	2.469.886.421	223.760.996

(*) Hera Spa non è totalmente pubblica, la partecipazione è inferiore al 10% e la società è quotata in borsa.

Tutto quanto sopra espresso, il Revisore verifica e prende atto:

- il perimetro di consolidamento è stato individuato in conformità al Principio contabile applicato concernente il bilancio consolidato (Allegato 4/4 al D.Lgs. n. 118/2011);
- l'ente in data 1 luglio 2022 ha provveduto a comunicare agli organismi, alle aziende e alle società interessate l'inclusione nel perimetro di consolidamento ai fini della predisposizione del bilancio consolidato (prot. 12140, 12142, 12144, 12145 e 12147);
- l'ente ha trasmesso a ciascuno di tali enti l'elenco degli organismi compresi nel perimetro di consolidamento;
- l'ente ha preventivamente impartito le direttive necessarie al fine di rendere possibile la predisposizione del bilancio consolidato di cui al paragrafo 3.2 lett. c) del Principio contabile applicato concernente il bilancio consolidato (Allegato 4/4 al d.lgs. n. 118/2011);
- l'ente territoriale capogruppo ha ricevuto la seguente documentazione contabile da parte dei propri componenti del gruppo, in particolare:
 - ✓ ACER Bologna ha presentato gli schemi di bilancio consolidato riclassificato con dettaglio operazioni infragruppo (prot. 11370 del 21/06/2022)
 - ✓ AESS Agenzia per l'energia e lo sviluppo sostenibile ha presentato ha presentato gli schemi di bilancio consolidato riclassificati con dettaglio delle operazioni infragruppo (prot. 12246 del 5/7/2022)
 - ✓ Futura Soc. Cons. a r.l. ha presentato gli schemi di bilancio di esercizio

conto economico e stato patrimoniale riclassificati (prot. 14066 e 14079 del 4/8/2022

✓ Lepida Scpa ha trasmesso gli schemi del bilancio di esercizio conto economico e stato patrimoniali riclassificati (prot. . 14135 del 4/8/2022

✓ Sustenia SRL ha presentato gli schemi di bilancio dell'esercizio 2021 conto economico e stato patrimoniale riclassificati (prot. 14049 del 3/08/2022)

Il Revisore rileva che per gli organismi compresi nel perimetro di consolidamento l'aggregazione dei valori contabili è stata operata con il metodo proporzionale in proporzione alla quota di partecipazione posseduta.

Il revisore nei paragrafi che seguono

PRESENTA

i risultati dell'analisi e le considerazioni sul Bilancio Consolidato dell'esercizio 2021 del Comune di Bentivoglio



2. STATO PATRIMONIALE CONSOLIDATO

Nella seguente tabella sono riportati i principali aggregati dello Stato patrimoniale consolidato, evidenziando le variazioni rispetto al precedente esercizio:

- nella colonna (A) i dati patrimoniali consolidati esercizio 2021;
- nella colonna (B) i dati patrimoniali consolidati esercizio 2020;
- nella colonna (C) la differenza tra la colonna (A) e la colonna (B).

<i>Attivo</i>	Stato Patrimoniale consolidato 2021 (A)	Stato Patrimoniale consolidato 2020 (A)	Differenza (C = A-B)
Crediti Vs. partecipanti	0,00	0,00	0,00
Immobilizzazioni immateriali	8.455,00	14.872,00	-6.417,00
Immobilizzazioni materiali	32.215.558,00	31.411.762,00	803.796,00
Immobilizzazioni finanziarie	1.269.302,00	1.258.078,00	11.224,00
Totale immobilizzazioni	33.493.315,00	32.684.712,00	808.603,00
Rimanenze	195.826,00	165.368,00	30.458,00
Crediti	1.749.157,00	1.247.115,00	502.042,00
Altre attività finanziarie	0,00	0,00	0,00
Disponibilità liquide	5.721.135,00	4.839.261,00	881.874,00
Totale attivo circolante	7.666.118,00	6.251.744,00	1.414.374,00
Ratei e risconti	2.855,00	7.941,00	-5.086,00
Totale dell'attivo	41.162.288,00	38.944.397,00	2.217.891,00
<i>Passivo</i>			
Patrimonio netto	33.959.230,00	31.096.949,00	2.862.281,00
Fondo rischi e oneri	182.622,00	2.315.749,00	-2.133.127,00
Trattamento di fine rapporto	23.140,00	23.058,00	82,00
Debiti	3.907.720,00	3.176.348,00	731.372,00
Ratei, risconti e contributi agli investimenti	3.089.576,00	2.332.293,00	757.283,00
Totale del passivo	41.162.288,00	38.944.397,00	2.217.891,00
Conti d'ordine	5.252.276,00	3.173.118,00	2.079.158,00

2.1. ANALISI DELLO STATO PATRIMONIALE ATTIVO

Di seguito si analizzano nel dettaglio i dati dello stato patrimoniale attivo:

Crediti verso lo stato ed altre amministrazioni pubbliche per la partecipazione al fondo di dotazione

Il valore complessivo al 31/12/2021 è di euro 0

Immobilizzazioni immateriali

Il valore complessivo al 31/12/2021 è di euro 8.455,00

		STATO PATRIMONIALE CONSOLIDATO (ATTIVO)	Anno 2021	Anno 2020
		B) IMMOBILIZZAZIONI		
I		<u>Immobilizzazioni immateriali</u>		
	1	costi di impianto e di ampliamento	0	0
	2	costi di ricerca sviluppo e pubblicità	8.060	14.516
	3	diritti di brevetto ed utilizzazione opere dell'ingegno	8	18
	4	concessioni, licenze, marchi e diritti simile	243	53
	5	avviamento	3	5
	6	immobilizzazioni in corso ed acconti	0	0
	9	altre	141	280
		Totale immobilizzazioni immateriali	8.455	14.872

Per tale voce non risultano elisioni per operazione infragruppo.

Immobilizzazioni materiali

Il valore complessivo è pari a euro 32.215.558,00

		STATO PATRIMONIALE CONSOLIDATO (ATTIVO)	Anno 2021	Anno 2020
		Immobilizzazioni materiali (*)		
II	1	Beni demaniali	8.711.128	8.655.813
	1.1	<i>Terreni</i>	493	493
	1.2	<i>Fabbricati</i>	1.163.394	1.104.048
	1.3	<i>Infrastrutture</i>	6.979.599	6.956.769
	1.9	<i>Altri beni demaniali</i>	567.642	594.503
III	2	Altre immobilizzazioni materiali (*)	22.743.410	22.466.530

2.1	Terreni	2.404.307	2.364.409
a	<i>di cui in leasing finanziario</i>	0	0
2.2	Fabbricati	17.964.195	17.864.150
a	<i>di cui in leasing finanziario</i>	0	0
2.3	Impianti e macchinari	399.736	316.549
a	<i>di cui in leasing finanziario</i>	0	0
2.4	Attrezzature industriali e commerciali	123.141	107.678
2.5	Mezzi di trasporto	5.881	8.822
2.6	Macchine per ufficio e hardware	14.792	8.322
2.7	Mobili e arredi	45.867	50.411
2.8	Infrastrutture	251.916	270.999
2.99	Altri beni materiali	1.533.575	1.475.190
3	Immobilizzazioni in corso ed acconti	761.020	289.419
	Totale immobilizzazioni materiali	32.215.558	31.411.762

Per tale voce non risultano elisioni per operazione infragruppo.

Immobilizzazioni finanziarie

Il valore complessivo è pari a euro 1.269.302,00

STATO PATRIMONIALE CONSOLIDATO (ATTIVO)		Anno 2021	Anno 2020
IV	<u>Immobilizzazioni Finanziarie (*)</u>		
1	Partecipazioni in	1.269.123	1.257.888
a	<i>imprese controllate</i>	2	2
b	<i>imprese partecipate</i>	1.269.084	1.257.837
c	<i>altri soggetti</i>	37	49
2	Crediti verso	2	2
a	altre amministrazioni pubbliche		
b	<i>imprese controllate</i>		
c	<i>imprese partecipate</i>		
d	<i>altri soggetti</i>	2	2
3	Altri titoli	177	188
	Totale immobilizzazioni finanziarie	1.269.302	1.258.078

Si rileva che il valore delle immobilizzazioni finanziarie è influenzato dalle scritture di consolidamento di euro 25.103,00 che hanno comportato l'eliminazione dal bilancio della capogruppo delle quote di partecipazione in:

- Futura Srl per euro 5.998,00
- Lepida Scpa per euro 1.026,00
- Sustenia Srl per euro 18.079,00

Attivo circolante

Il dettaglio dell'attivo circolante è riportato nella seguente tabella:

STATO PATRIMONIALE CONSOLIDATO (ATTIVO)			Anno 2021	Anno 2020
C) ATTIVO CIRCOLANTE				
I		<u>Rimanenze</u>	195.826	165.368
		Totale	195.826	165.368
II		<u>Crediti (*)</u>		
	1	Crediti di natura tributaria	354.178	333.661
	a	<i>Crediti da tributi destinati al finanziamento della sanità</i>	0	0
	b	<i>Altri crediti da tributi</i>	331.586	298.340
	c	<i>Crediti da Fondi perequativi</i>	22.592	35.321
	2	Crediti per trasferimenti e contributi	900.856	336.261
	a	<i>verso amministrazioni pubbliche</i>	820.351	318.531
	b	<i>imprese controllate</i>	0	0
	c	<i>imprese partecipate</i>	0	0
	d	<i>verso altri soggetti</i>	80.505	17.730
	3	Verso clienti ed utenti	275.231	333.418
	4	Altri Crediti	218.892	243.775
	a	<i>verso l'erario</i>	64.012	91.874
	b	<i>per attività svolta per c/terzi</i>	91.347	97.337
	c	<i>altri</i>	63.533	54.564
		Totale crediti	1.749.157	1.247.115
III		<u>ATTIVITA' FINANZIARIE CHE NON COSTITUISCONO IMMOBILIZZI</u>		
	1	partecipazioni	0	0
	2	altri titoli	0	0

		Totale attività finanziarie che non costituiscono immobilizzi	-	-
IV		DISPONIBILITA' LIQUIDE		
	1	Conto di tesoreria	5.585.358	4.707.279
	a	Istituto tesoriere	5.585.358	4.707.279
	b	presso Banca d'Italia	0	0
	2	Altri depositi bancari e postali	135.667	131.912
	3	Denaro e valori in cassa	110	70
	4	Altri conti presso la tesoreria statale intestati all'ente	0	0
		Totale disponibilità liquide	5.721.135	4.839.261
		TOTALE ATTIVO CIRCOLANTE (C)	7.666.118	6.251.744

Crediti:

Il valore complessivo è pari a euro 1.749.157,00

Disponibilità liquide:

Le disponibilità liquide ammontano a euro 5.721.135,00 sono così costituite:

- Conto di tesoreria – Istituto Tesoriere euro 5.585.358,00
- Altri depositi bancari e postali euro 135.667,00
- Denaro e valori in cassa euro 110,00

Ratei e risconti attivi

Il dettaglio dei ratei e risconti attivi è riportato nella seguente tabella:

		STATO PATRIMONIALE CONSOLIDATO (ATTIVO)	Anno 2021	Anno 2020
		D) RATEI E RISCONTI		
	1	Ratei attivi	1.781	2.887
	2	Risconti attivi	1.074	5.054
		TOTALE RATEI E RISCONTI D)	2.855	7.941

2.2 ANALISI DELLO STATO PATRIMONIALE PASSIVO

Patrimonio netto

Il Patrimonio netto, comprensivo della quota di pertinenza di terzi, ammonta ad euro 33.959.230,00 e risulta così composto:

PATRIMONIO NETTO	2021	2020
fondo di dotazione	6.454.445	6.454.445
risultati economici positivo o negativi – esercizi precedenti	-	-
riserve da capitale	442.411	451.136
riserve da permessi di costruire	1.530.874	1.323.016
riserve indisponibili per beni demaniali e patrimoniali indisponibili e per i beni culturali	23.985.339	23.759.387
altre riserve indisponibili	505.891	489.954
altre riserve disponibili	-	-
Risultato economico dell'esercizio	165.175	-1.613.741
Risultati economici di esercizi precedenti	2.259.652,00	232.484
Riserve negative per beni indisponibili	-1.384.608	-
Totale patrimonio netto di gruppo	33.959.179	31.096.681
fondo di dotazione e riserve di pertinenza di terzi	-	231
risultato economico esercizio di pertinenza di terzi	51	37
Patrimonio netto di pertinenza di terzi	51	268
Totale Patrimonio Netto	33.959.230	31.096.949

Si sintetizza nel prospetto che segue l'operazione e la determinazione della differenza di consolidamento al 31/12/2021

	Valore partecipazione nel bilancio del Comune di Bentivoglio al 31/12/2021	Valore patrimonio netto al 31/12/2021 (capitale + riserve)	Differenza di consolidamento
ACER Bologna	----	441.072	441.072
AESS – Agenzia per l'energia e lo sviluppo sostenibile	----	1.339	1.339
Futura Srl	5.998	5.998	----
Lepida Scpa	1.026,00	1.026,00	----
Sustenia SRL	18.079	18.079	----
	25.103	467.514	442.411

Fondi rischi e oneri

Il dettaglio del fondo rischi e oneri è riportato nella seguente tabella:

-	-	-	STATO PATRIMONIALE CONSOLIDATO (PASSIVO)	Anno 2021	Anno 2020
-	-	-			
-		-	B) FONDI PER RISCHI ED ONERI		
-	1		per trattamento di quiescenza	0	0
-	2		per imposte	21.236	21.341
-	3		altri	161.380	2.294.403
-	4		fondo di consolidamento per rischi e oneri futuri	6	5
-		-			
-	-	-	TOTALE FONDI RISCHI ED ONERI (B)	182.622	2.315.749

Fondo trattamento fine rapporto

Tale fondo si riferisce alle realtà consolidate in quanto il Comune non accantona somme a tale titolo.

-	STATO PATRIMONIALE CONSOLIDATO (PASSIVO)	Anno 2021	Anno 2020
	C) TRATTAMENTO DI FINE RAPPORTO	23.140	23.058
	TOTALE T.F.R. (C)	23.140	23.058

Debiti

I debiti ammontano a euro 3.907.720,00

		STATO PATRIMONIALE CONSOLIDATO (PASSIVO)	Anno 2021	Anno 2020
		D) DEBITI (*)		
	1	Debiti da finanziamento	1.843.825	1.404.183
		a prestiti obbligazionari	0	0
		b v/ altre amministrazioni pubbliche	0	0
		c verso banche e tesoriere	136.442	139.403
		d verso altri finanziatori	1.707.383	1.264.780
	2	Debiti verso fornitori	1.333.678	722.141
	3	Acconti	151.552	41.427
	4	Debiti per trasferimenti e contributi	90.851	270.678



	a	enti finanziati dal servizio sanitario nazionale	0	0
	b	altre amministrazioni pubbliche	63.325	117.291
	c	imprese controllate	0	14
	d	imprese partecipate	0	6.126
	e	altri soggetti	27.526	147.247
5		altri debiti	487.814	737.919
	a	tributari	9.037	140.005
	b	verso istituti di previdenza e sicurezza sociale	16.106	55.084
	c	per attività svolta per c/terzi (**)	0	0
	d	altri	462.671	542.830
		TOTALE DEBITI (D)	3.907.720	3.176.348

Si evidenziano le voci più significative:

- Debiti da finanziamento euro 1.843.825
- Debiti verso fornitori euro 1.333.678

Ratei, risconti e contributi agli investimenti

Tale voce ammonta a euro 3.089.576,00

Il dettaglio dei ratei e risconti passivi e contributi agli investimenti è riportato nella seguente tabella:

-	-	-	STATO PATRIMONIALE CONSOLIDATO (PASSIVO)	Anno 2021	Anno 2020
-	-	-	-		
-		-	<u>E) RATEI E RISCONTI E CONTRIBUTI AGLI INVESTIMENTI</u>	-	-
I			Ratei passivi	796	372
II			Risconti passivi	3.088.780	2.331.921
	1		Contributi agli investimenti	2.884.884	2.331.854
		a	da altre amministrazioni pubbliche	2.237.540	1.660.579
		b	da altri soggetti	647.344	671.275
	2		Concessioni pluriennali	0	0
	3		Altri risconti passivi	203.896	67
-	-	-	<u>TOTALE RATEI E RISCONTI (E)</u>	3.089.576	2.332.293

Conti d'ordine

Ammontano a euro 5.252.276,00 e si riferiscono a:

- Impegni su esercizi futuri per euro 4.972.358,00
- Garanzie prestate a altre imprese per euro 279.918,00



3. CONTO ECONOMICO CONSOLIDATO

Il Bilancio Consolidato 2021 nel suo complesso offre una rappresentazione veritiera e corretta della consistenza patrimoniale e finanziaria del **“Gruppo amministrazione pubblica del Comune di Bentivoglio”**.

La relazione sulla gestione consolidata comprensiva della Nota Integrativa indica, complessivamente, il percorso seguito per identificare tra gli enti e le società quelli significativi, escludendo, come indicato dal principio contabile applicato di cui all'allegato n. 4/4 al D.Lgs. n. 118/2011, quelli che si presentavano irrilevanti, cioè con valori patrimoniali, finanziari ed economici inferiori al 10% rispetto a quelli della capogruppo “Comune di Bentivoglio”.


Con riferimento all'esercizio 2021, come previsto dal paragrafo 3 punto 3.1 del Principio Contabile n. 4/4 si è verificato che non sono presenti società o enti esclusi dal perimetro di consolidamento del Comune di Bentivoglio perché considerati irrilevanti.

La valutazione di irrilevanza deve essere formulata sia con riferimento al singolo ente o società, sia all'insieme degli enti e delle società ritenuti scarsamente significativi, in quanto la considerazione di più situazioni modeste potrebbe rilevarsi di interesse ai fini del consolidamento. Si deve evitare che l'esclusione di tante realtà autonomamente insignificanti sottragga al bilancio di gruppo informazioni di rilievo. Si pensi, ad esempio, al caso limite di un gruppo aziendale composto da un considerevole numero di enti e società, tutte di dimensioni esigue tali da consentirne l'esclusione qualora singolarmente considerate.

Pertanto, ai fini dell'esclusione per irrilevanza, a decorrere dall'esercizio 2019, la sommatoria delle percentuali dei bilanci singolarmente considerati irrilevanti deve presentare, per ciascuno dei parametri sopra indicati, un'incidenza inferiore al 10 per cento rispetto alla posizione patrimoniale, economica e finanziaria della capogruppo. Se tali sommatorie presentano un valore pari o superiore al 10 per cento, la capogruppo individua i bilanci degli enti singolarmente irrilevanti da inserire nel bilancio consolidato, fino a ricondurre la sommatoria delle percentuali dei bilanci esclusi per irrilevanza ad una incidenza inferiore al 10 per cento (Dm 11/08/2017).

Nella seguente tabella sono riportati il risultato d'esercizio ed i principali aggregati del Conto economico consolidato, evidenziando le variazioni rispetto al precedente esercizio:

- nella colonna (A) i dati economici consolidati esercizio 2021;



- nella colonna (B) i dati economici consolidati esercizio 2020;
- nella colonna (C) la differenza tra la colonna (A) e la colonna (B).

CONTO ECONOMICO				
	Voce di Bilancio	Conto economico consolidato 2021 (A)	Conto economico consolidato 2020 (B)	Differenza (A-B)
A	<i>componenti positivi della gestione</i>	7.375.725	7.529.804	-154.079
B	<i>componenti negativi della gestione</i>	7.439.626	9.156.674	-1.717.048
	Risultato della gestione	-63.901	-1.626.870	1.562.969
C	<i>Proventi ed oneri finanziari</i>			
	<i>proventi finanziari</i>	87.363	78.796	8.567
	<i>oneri finanziari</i>	43.673	53.057	-9.384
D	<i>Rettifica di valore attività finanziarie</i>			
	<i>Rivalutazioni</i>	0	0	0
	<i>Svalutazioni</i>	0	0	0
	Risultato della gestione operativa	-20.211	-1.601.131	1.580.920
E	<i>proventi straordinari</i>	265.553	95.303	170.250
E	<i>oneri straordinari</i>	10.234	32.860	-22.626
	Risultato prima delle imposte	235.108	-1.538.688	1.773.796
	Imposte	69.882	75.016	-5.134
	Risultato d'esercizio comprensivo della quota di terzi	165.226	-1.613.704	1.778.930
	Risultato d'esercizio di gruppo	165.175	-1.613.741	1.778.916
	Risultato d'esercizio di pertinenza di terzi	51	37	14

Nella seguente tabella sono riportati il risultato d'esercizio ed i principali aggregati del Conto economico consolidato, evidenziando le variazioni rispetto al Conto economico del Comune di Bentivoglio (ente capogruppo):

ANALISI DEL CONTO ECONOMICO CONSOLIDATO

Dall'esame dei dati contenuti nella tabella si evince che:

Componenti positivi della gestione


Il dettaglio delle voci relativi alle componenti positive di reddito è riportato nella seguente tabella:

CONTO ECONOMICO		Anno 2021	Anno 2020
<u>A) COMPONENTI POSITIVI DELLA GESTIONE</u>			
1	Proventi da tributi	4.972.136	4.679.549
2	Proventi da fondi perequativi	745.176	736.948
3	Proventi da trasferimenti e contributi	525.002	1.168.302
a	<i>Proventi da trasferimenti correnti</i>	424.012	10.682.055
b	<i>Quota annuale di contributi agli investimenti</i>	95.263	80.950
c	<i>Contributi agli investimenti</i>	5.727	5.297
4	Ricavi delle vendite e prestazioni e proventi da servizi pubblici	852.283	659.684
a	Proventi derivanti dalla gestione dei beni	303.490	154.909
b	<i>Ricavi della vendita di beni</i>	35.019	32.930
c	<i>Ricavi e proventi dalla prestazione di servizi</i>	513.774	471.845
5	Variazioni nelle rimanenze di prodotti in corso di lavorazione, etc. (+/-)	9.961	- 22.367
6	Variazione dei lavori in corso su ordinazione	46	21.566
7	Incrementi di immobilizzazioni per lavori interni	9.952	7.008
8	Altri ricavi e proventi diversi	261.169	279.114
totale componenti positivi della gestione A)		7.375.725	7.529.804

Componenti negative della gestione

Il dettaglio delle voci relativo alle componenti negative di reddito è riportato nella seguente tabella:

CONTO ECONOMICO CONSOLIDATO		Anno 2021	Anno 2020
<u>B) COMPONENTI NEGATIVI DELLA GESTIONE</u>			
9	Acquisto di materie prime e/o beni di consumo	47.418	67.846
10	Prestazioni di servizi	3.024.287	



			2.823.184
11	Utilizzo beni di terzi	4.205	5.888
12	Trasferimenti e contributi	1.945.335	1.978.056
a	<i>Trasferimenti correnti</i>	1.927.766	1.966.348
b	<i>Contributi agli investimenti ad altre Amministrazioni pubb.</i>	-	-
c	<i>Contributi agli investimenti ad altri soggetti</i>	17.569	11.708
13	Personale	1.004.447	1.064.118
14	Ammortamenti e svalutazioni	1.016.837	2.469.298
a	<i>Ammortamenti di immobilizzazioni Immateriali</i>	6.743	34.788
b	<i>Ammortamenti di immobilizzazioni materiali</i>	763.230	734.081
c	<i>Altre svalutazioni delle immobilizzazioni</i>	-	-
d	<i>Svalutazione dei crediti</i>	246.864	1.700.429
15	Variazioni nelle rimanenze di materie prime e/o beni di consumo (+/-)	-	-
16	Accantonamenti per rischi	2.459	5.830
17	Altri accantonamenti	33.118	454.768
18	Oneri diversi di gestione	361.520	287.686
	totale componenti negativi della gestione B)	7.439.626	9.156.674

Gestione finanziaria

Il dettaglio delle voci relative alla gestione finanziaria è riportato nella tabella seguente:

CONTO ECONOMICO CONSOLIDATO			Anno 2021	Anno 2020
		C) PROVENTI ED ONERI FINANZIARI		
		<i>Proventi finanziari</i>		
19	Proventi da partecipazioni		86.215	78.377
a	<i>da società controllate</i>		-	-
b	<i>da società partecipate</i>		86.215	78.377
c	<i>da altri soggetti</i>			
20	Altri proventi finanziari		1.148	419

		Totale proventi finanziari	87.363	78.796
		<u>Oneri finanziari</u>		
21		Interessi ed altri oneri finanziari	43.673	53.057
	a	<i>Interessi passivi</i>	43.599	52.975
	b	<i>Altri oneri finanziari</i>	74	82
		Totale oneri finanziari	43.673	53.057
		totale (C)	43.690	25.739
		D) RETTIFICHE DI VALORE ATTIVITA' FINANZIARIE		
22		Rivalutazioni	-	-
23		Svalutazioni	-	-
		totale (D)	-	-

Gestione straordinaria

Il dettaglio delle voci relative alla gestione finanziaria è riportato nella seguente tabella:

			Anno 2021	Anno 2020
		CONTO ECONOMICO CONSOLIDATO		
		<u>E) PROVENTI ED ONERI STRAORDINARI</u>		
24		<u>Proventi straordinari</u>	265.553	95.303
	a	Proventi da permessi di costruire		
	b	<i>Proventi da trasferimenti in conto capitale</i>		
	c	<i>Sopravvenienze attive e insussistenze del passivo</i>	265.394	14.291
	d	<i>Plusvalenze patrimoniali</i>	107	-
	e	<i>Altri proventi straordinari</i>	52	81.012
		totale proventi	265.553	95.303
25		<u>Oneri straordinari</u>		
	a	<i>Trasferimenti in conto capitale</i>	-	-
	b	<i>Sopravvenienze passive e insussistenze dell'attivo</i>	10.229	32.705
	c	<i>Minusvalenze patrimoniali</i>	5	-
	d	<i>Altri oneri straordinari</i>		155
		totale oneri	10.234	32.860
		Totale (E)	255.319	62.443

Risultato d'esercizio

CONTO ECONOMICO CONSOLIDATO		Anno 2021	Anno 2020
	RISULTATO PRIMA DELLE IMPOSTE (A-B+-C+-D+-E)	235.108	-1.538.688
26	Imposte	69.882	75.016
27	RISULTATO DELL'ESERCIZIO (comprensivo della quota di pertinenza di terzi)	165.226	-1.613.704
29	RISULTATO DELL'ESERCIZIO DI GRUPPO	165.175	-1.613.741
30	Risultato dell'esercizio di pertinenza di terzi	51	37

Il risultato del conto economico consolidato ante imposte evidenzia un saldo di € 235.108,00

Il risultato netto del conto economico consolidato evidenzia un saldo di € 165.226,00

4. RELAZIONE SULLA GESTIONE CONSOLIDATA E NOTA INTEGRATIVA

Il revisore rileva che al bilancio consolidato è allegata una relazione sulla gestione che comprende la nota integrativa.

La nota integrativa indica:

- i criteri di valutazione applicati;
- le ragioni delle più significative variazioni intervenute nella consistenza delle voci dell'attivo e del passivo rispetto all'esercizio precedente;
- la composizione delle voci "ratei e risconti" e delle voci "altri accantonamenti" dello stato patrimoniale, quando il loro ammontare è significativo;
- la suddivisione degli interessi e degli altri oneri finanziari tra le diverse tipologie di finanziamento
- la composizione delle voci "proventi straordinari" e "oneri straordinari", quando il loro ammontare è significativo;



- cumulativamente per ciascuna categoria, l'ammontare dei compensi spettanti agli amministratori e ai sindaci dell'impresa capogruppo per lo svolgimento di tali funzioni anche in altre imprese incluse nel consolidamento;
- per ciascuna categoria di strumenti finanziari derivati il loro fair value ed informazioni sulla loro entità e sulla loro natura;
- l'elenco degli enti e delle società che compongono il gruppo con l'indicazione per ciascun componente del gruppo amministrazione pubblica:
 - ✓ della denominazione
 - ✓ della quote possedute dalla capogruppo
 - ✓ della ragione dell'inclusione nel consolidato dell'Ente
 - ✓ delle ragioni dell'eventuale esclusione dal consolidato di entri strumentali o società controllate e partecipate dalla capogruppo;
- l'elenco degli enti, le aziende e le società componenti del gruppo comprese nel bilancio consolidato con l'indicazione per ciascuna componente:
 - ✓ della percentuale utilizzata per consolidare il bilancio e, al fine di valutare l'effetto delle esternalizzazioni, dell'incidenza dei ricavi imputabili alla controllante rispetto al totale dei ricavi propri, comprensivi delle entrate esternalizzate;
 - ✓ delle spese di personale utilizzato a qualsiasi titolo, e con qualsivoglia tipologia contrattuale;
 - ✓ delle perdite ripianate dall'ente, attraverso conferimenti o altre operazioni finanziarie, negli ultimi tre anni

Il revisore rileva che alla nota integrativa risultano allegati i seguenti prospetti:

- ✓ il contro economico riclassificato raffrontato con i dati dell'esercizio precedente;
- ✓ il prospetto di raccordo del Patrimonio netto della capogruppo e quello del consolidato



5. OSSERVAZIONI E CONSIDERAZIONI

Il bilancio consolidato per l'esercizio 2021 del Comune di Bentivoglio offre una rappresentazione veritiera e corretta della consistenza patrimoniale e finanziaria del Gruppo Amministrazione Pubblica.

Il Revisore rileva che:

- il bilancio consolidato 2021 del Comune di Bentivoglio è stato redatto secondo gli schemi previsti dall'allegato n. 11 al D.Lgs. n. 118/2011 e la Relazione sulla gestione consolidata comprensiva della Nota Integrativa contiene le informazioni richieste dalla legge;
- l'area di consolidamento risulta correttamente determinata;
- la procedura di consolidamento risulta complessivamente conforme al principio contabile applicato di cui all'allegato n. 4/4 al D.Lgs. n.118/2011, ai principi contabili generali civilistici ed a quelli emanati dall'Organismo Nazionale di Contabilità (OIC);
- il bilancio consolidato 2021 del Comune di Bentivoglio rappresenta in modo veritiero e corretto la reale consistenza economica, patrimoniale e finanziaria dell'intero Gruppo Amministrazione Pubblica.
- la relazione sulla gestione consolidata contiene la nota integrativa e risulta essere congruente con il Bilancio Consolidato;

6. CONCLUSIONI

Il Revisore, per quanto esposto ed illustrato nella presente relazione, redatta ai sensi dell'articolo 239, comma 1 lett. d-bis) del D.Lgs. n. 267/2000

esprime

un giudizio positivo sulla proposta di deliberazione consiliare concernente il bilancio consolidato 2021 del **Gruppo amministrazione pubblica del Comune di Bentivoglio**;

Il Revisore raccomanda il rispetto del termine di 30 giorni dall'approvazione del bilancio consolidato per la sua trasmissione alla BDAP, evidenziando che contenuti in formato



XBRL del documento corrispondano con quelli approvati in sede di deliberazione consiliare.

Data, 23 agosto 2022


Il Revisore
(Dottor Andrea Bertolotti)